

**CUADERNO PDF**

**2º EDUCACIÓN PRIMARIA**



**ORDINALES**


**1º AL 20º**



[WWW.MATEMATICASINCLUSIVAS.COM](http://WWW.MATEMATICASINCLUSIVAS.COM)




COLOREA LOS SIGUIENTES **MATHSTERS** SIGUIENDO SU **ORDEN**:



quinto - primero - noveno - tercero - séptimo  
cuarto - décimo - sexto - segundo - octavo

COLOREA LOS SIGUIENTES **MATHSTERS** SIGUIENDO SU **ORDEN**:



sexto - décimo - tercero - noveno - octavo  
segundo - primero - quinto - cuarto - séptimo

(2°\_Nm\_199..) Nombrar e identificar los números ordinales del décimo (10°) al vigésimo (20°)

Une cada **número ordinal** escrito en **letra** con su **cifra numérica**:

Décimo quinto	16°	Décimo noveno	11°
Décimo octavo	18°	Duodécimo	14°
Décimo tercero	15°	Undécimo	19°
Décimo sexto	17°	Vigésimo	12°
Décimo séptimo	13°	Décimo cuarto	20°

.....  
.....

Escribe en **letra** cada **número ordinal** presentado en **cifra numérica**:

12° = .....	18° = .....
14° = .....	11° = .....
17° = .....	16° = .....
15° = .....	20° = .....
13° = .....	19° = .....


.....  
.....

(2º - Nm\_200) Nombrar e identificar los números ordinales del primero (1º) al vigésimo (20º).

Colorea los **mathsters** siguiendo su **orden**:

**quinto** - undécimo - **noveno** - decimoquinto - séptimo

decimonoveno - **décimo** - sexto - **decimosegundo** - octavo




Vicente Molinero Claramunt

(2º - Nm\_200) Nombrar e identificar los números ordinales del primero (1º) al vigésimo (20º).

Colorea los **mathsters** siguiendo su **orden**:

**decimosexto** - segundo - **octavo** - decimoséptimo - primero

decimoctavo - cuarto - vigésimo - **decimoprimer** - noveno



Vicente Molinero Claramunt

(2°\_Nm\_199.) Nombrar e identificar los números ordinales del primero (1°) al décimo (10°)

Une cada **número ordinal** escrito en **letra** con su **cifra numérica**:

Quinto	6°	Novena	1°
Octavo	8°	Segundo	4°
Tercero	5°	Primero	9°
Sexto	7°	Décimo	2°
Séptimo	3°	Cuarto	10°

.....  
.....

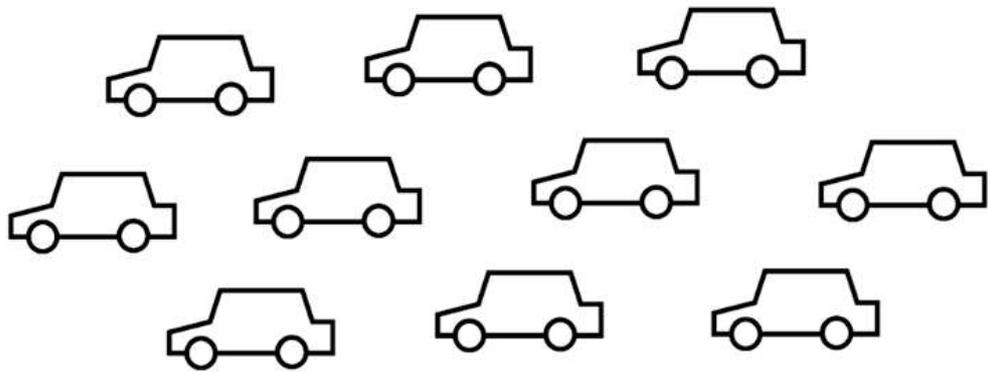
Escribe en **letra** cada **número ordinal** presentado en **cifra numérica**:

2° = .....	8° = .....
4° = .....	1° = .....
7° = .....	6° = .....
5° = .....	10° = .....
3° = .....	9° = .....

.....  
.....

(2º - Nm\_201) Utilizar los números ordinales para indicar el lugar que ocupa u orden en que se realiza una acción.

COLOREA LOS **COCHES** SEGÚN SU **POSICIÓN** EN LA **CARRERA**:




sexto - noveno - primero - décimo - cuarto

séptimo - tercero - quinto - segundo - octavo

Vicente Molinero Claramunt

(2º - Nm\_201) Utilizar los números ordinales para indicar el lugar que ocupa u orden en que se realiza una acción.

COLOREA LOS **COCHES** SEGÚN SU **POSICIÓN** EN LA **CARRERA**:



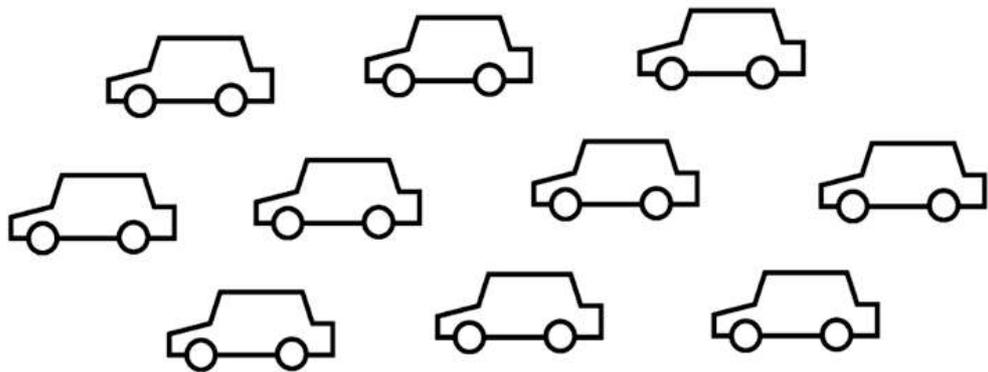
primero - sexto - décimo - vigésimo - séptimo

decimotercero - décimo - decimonoveno - duodécimo - decimoctavo

Vicente Molinero Claramunt

(2º -Nm\_201) Utilizar los números ordinales para indicar el lugar que ocupa u orden en que se realiza una acción.

**COLOREA LOS COCHES SEGÚN SU POSICIÓN EN LA CARRERA:**




octavo - tercero - quinto - primero - décimo  
cuarto - sexto - séptimo - segundo - noveno

Vicente Molinero Claramunt

(2º -Nm\_201) Utilizar los números ordinales para indicar el lugar que ocupa u orden en que se realiza una acción.

**COLOREA LOS COCHES SEGÚN SU POSICIÓN EN LA CARRERA:**



decimoquinto - segundo - séptimo - undécimo - primero  
decimooctavo - cuarto - vigésimo - decimoséptimo - noveno

Vicente Molinero Claramunt